日本語論文の探し方
-CINIIの使い方を中心に-

1

大塚図書館　2011.9

CiNii （呼称：サイニイ）とは

2

- CiNii（NII論文情報ナビゲータ）は、国内で 刊行された論文情報を分野を問わず検索できる 論文データベース・サービスです。
- CiNiiに収録のデータベース
  - 国会図書館雑誌記事索引データベース（NDL)
  - 学協会刊行物、大学研究紀要（NII-ELS) 全文情報
  - 各大学機関レポジトリ（IR）全文情報
  - 引用文献検索データベース（CJP)
  - J-STAGE,Journal@rchive全文情報

CiNiiへの接続

3

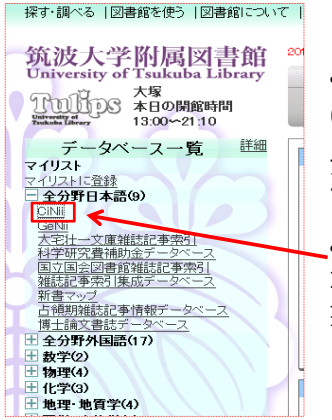

- 図書館のホームページ (https://www.tulips.tsukuba.ac.jp/) からリンクされています。
- データベース一覧の「全分野日本語」の部分からCiNiiを選んで接続してください。

簡易検索と詳細検索

4

- 簡易検索（フリーワード入力欄での検索）
  - 入力した文字列が、**登録されているデータ**（参考文献を除く）**のどこかに記述**されているレコードを探します。
  - **空白文字（半角・全角空白）区切り**で**複数のキーワードを入力**できます。この場合はAND（=両方を含む）検索となります。
- 詳細検索
  - 検索する言葉が**どの項目**に現れるのか　を**指定**して、詳しく検索することができます。→　たとえば出版された年を指定する　など

＜検索の共通ルール＞

- AND以外の論理演算（ OR, NOT）検索も可能。
- 完全一致検索（/で文字列を括る）、前方一致検索（*を末尾につける）
- フレーズ検索（空白文字を含む文字列での検索）をする場合は「”（ダブルクォーテーション）」で文字列を括ります。(例：”information science”)　**フレーズ検索は英文字と数字のみ対象**です**

簡易検索　検索語の入力

5

- 「ストレスへの対応」に関する論文を探す場合

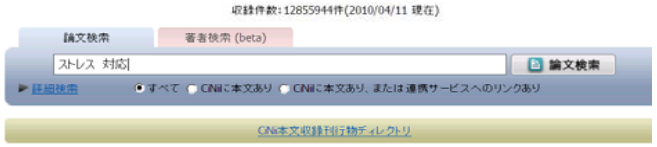

①ストレス　対応　と単語を空白で区切って検索
（→AND検索＝「両方を含む」検索　になります）
②ストレス対応　と空白なしで検索
- ①と②の件数の違いを確認しましょう
- プルダウンメニューで表示順を変更できます

★注意：簡易検索は、論文情報全体からの検索になります。
→論文名のみを検索するときは、詳細検索を使います。

検索結果一覧表示

6

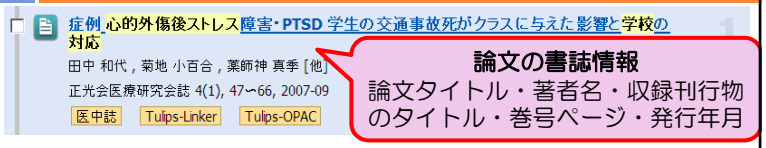

論文の書誌情報
論文タイトル・著者名・収録刊行物のタイトル・巻号ページ・発行年月

- 詳細表示を見るには、論文名をクリックします
- 本文リンクがある場合は、全文を見ることができます

- 本文リンク（CiNii PDF/機関リポジトリ/J-STAGE/Crossref等のアイコン）が出たら、とりあえずクリック。有料や、非公開の場合には、複写申込手続へ進む

検索結果一覧表示（バリエーション）

7

- データによって表示される項目や形式が異なる
（収録データベース<NDL,NII-ELS,CJP *etc.*.>によって設けられている項目が異なるため）

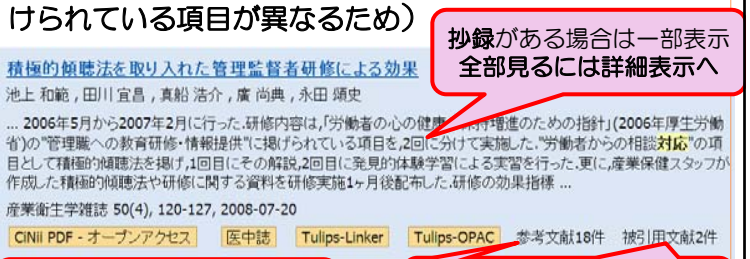

抄録がある場合は一部表示
全部見るには詳細表示へ

この論文が引用している文献
文献データは詳細表示の末尾に表示

この論文を引用している文献
（ＣＪＰのデータにのみ表示）
文献データは詳細表示の末尾に表示

検索結果詳細表示

8

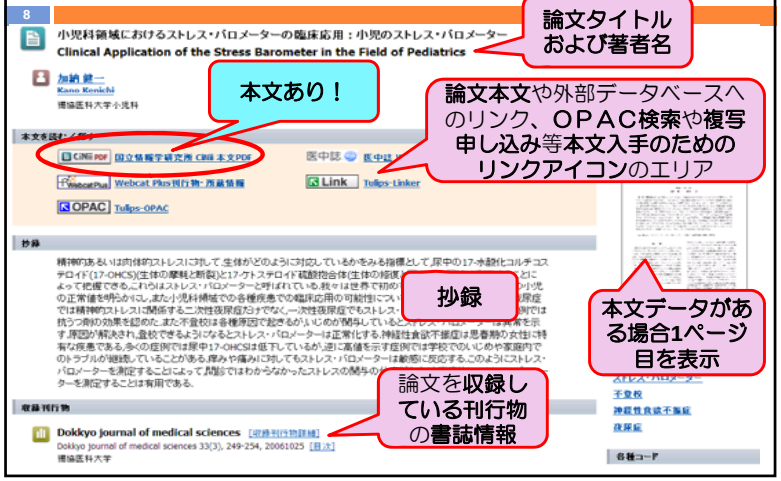

論文タイトル
および著者名

本文あり！

論文本文や外部データベースへのリンク、ＯＰＡＣ検索や複写申し込み等本文入手のためのリンクアイコンのエリア

抄録

本文データがある場合1ページ目を表示

論文を収録している刊行物の書誌情報

リンクアイコン

9

- OPAC　論文の収録刊行物が本学にあるか調べます。複写を申し込む前にまずここを確認
- Link　論文の複写を申し込むのはこのボタン。他にもRefWorksに論文データをインポートしたり、いろいろなことができる強力なボタン
- 医中誌　医学中央雑誌（医学関係のデータベース）へのリンク
- Webcat Plus　収録刊行物の情報や所蔵館（大学・研究機関等）をチェックできます

本文リンクのない論文を入手するには１

10

- 1. まず、大塚図書館で所蔵しているか調べる
  - ＯＰＡＣボタン OPAC があればクリック
  - ＯＰＡＣボタンがなければ図書館ホームページの蔵書検索OPACで検索
- 2. 次に、電子ジャーナルがあるか調べる
  → Tulips-Linker Link ボタンから、
  あるいは図書館ホームページの電子ジャーナルから

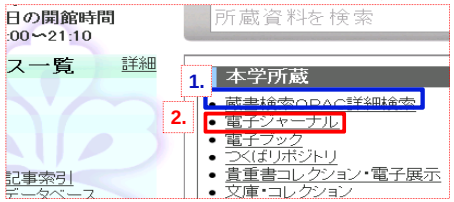

本文リンクのない論文を入手するには2

11

- 大塚図書館にも電子ジャーナルにもなければ Tulips-Linker Link ボタンで文献複写申込み手続きに進む
- Link は、蔵書検索OPACや電子ジャーナル、RefWorksなど様々な機能へのリンクを含んでいます。ぜひご活用を！

文献複写申込みについて

12

- 図書館Webサービスを使うとインターネットで申込できます。
  開館時間内は紙での受付もしています。

学内の図書館（中央、体芸、医学、図情、法科）

経費：1枚20円

日数：　３〜４日（土曜・日曜を除く）

学外の図書館

経費：1枚30円〜60円（依頼先により異なる）+郵送料

速達扱い：+270円、その他依頼先によっては消費税等が加算されることも

日数：日本国内で1週間〜10日前後

- 著作権法31条複製権の制約があります。

例えば図書等の全ページ複写・雑誌の最新号の複写はできません。

Link ボタンからの文献複写申込み１

13

- 項目が英語で表示されたら、ウインドウ右上の「Language」メニューから「日本語」を選択

- 「文献複写申込（私費）を申し込む」をクリック

Link ボタンからの文献複写申込み２

14

- 書名(誌名) ：小児看護
- 著者名 ：
- 出版社 ：
- ISBN ：
- ISSN ：0386-6289
- 巻号 (必須) ：29(12)

巻(号)の形式で入力してください

- ページ (必須) ：1681-1684

必要なページを-(ハイフン)で結

- 出版年 ：2006
- 論文著者名 (必須) ：輝子 渡邊
- 論文名 (必須) ：関連論稿 小児病棟看護師への精神的支援 病のトータルケア(2)患者・家族ケアを中心に)

巻号が転記されない場合があります。CiNiiのデータと照合しましょう。転記されていなければ補記を

姉と名がひっくり返って転記されることがありますが、このままでOK

Link ボタンからの文献複写申込み３

15

- 電話番号 ：
- 支払区分 ：私費
- 送付方法 ：普通
- 受取希望館 (必須) ：大塚
- 海外への依頼の可否 ：海外への依頼不可
- 図書館宛メッセージ ：医学にあり

筑波大学に所蔵が　館に所蔵があります

受け取りたい図書館を選択

筑波地区にあることが分かっている場合はご入力ください

Link ボタンから文献複写申込みができるようになるために

16

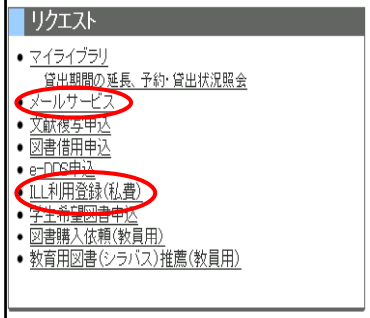

- 図書館ホームページの「リクエスト」から

1. **メールサービス登録**
2. **ILL利用登録（＝図書館Webサービス登録）**

を済ませておく必要があります。

手続の済んでいない方は、講習会終了後またはお時間のある時にぜひご登録を

CiNiiを学外から使うには

17

- 検索結果一覧表示・オープンアクセスの論文閲覧は学外からでも可能。
- 検索結果詳細表示・Tulips-Linkerアイコン・定額アクセスの論文閲覧は、**筑波大学内からしか利用できません**
- **学外から学内と同じ機能を使う**ための方法は2種類
  1. **EJ･DBリモートアクセスサービス(Tulips Warp)を利用する**
  2. **サイトライセンス個人IDを取得する**

★有料コンテンツのPay Per Viewを希望するなら
サイトライセンス個人IDを取得するのがおすすめ

CiNiiを学外から使うには　その1 (リモートアクセスサービスの利用)

18

- EJ・DBリモートアクセスサービス（Tulips-Warp）をご利用いただくと、学内からのアクセス時と同じ機能が利用できます。

CiNiiの列の R をクリック！認証後に利用できます。

CiNiiを学外から使うには　その2 (サイトライセンス個人IDの申請１)

19

＜登録のメリット＞

- 無料で学外からも利用できる
  （大学の契約で許可された無料コンテンツのみ）
- 有料コンテンツも割安に利用できる

登録はCiNii画面右上の新規登録ボタンから
→「サイトライセンス個人ID申請をする」へ

- 個人ID申請とサイトライセンス個人ID申請がありますが、
  必ずサイトライセンス個人ID申請 を選んでください。
  （個人ID申請は登録料がかかります。）
- **サイトライセンス個人ID申請は学内の端末からのみ可能です。**

利用規程同意→メールアドレス入力→届いたメールを開いてURLにアクセス→　利用者情報入力　→　支払いカード情報　入力（クレジット決済）→　手続き完了　→　すぐ使えます

CiNiiを学外から使うには　その2 （サイトライセンス個人IDの申請2）

20

1. GeNii利用規定　⇒　「同意する」をクリック
2. 仮登録　⇒　メールアドレスを入力　⇒ 登録

3. 登録アドレスにメールが届くので、**2週間以内に**メール本文記載のURLから本手続きを行う。
   （この手続きも学内端末からのみ可能）
   - Webブラウザで学内の端末から閲覧可能なメールアドレスを使用するのがおすすめ。
     （**Gmail,hotmail,yahooメールなど**）

CiNiiを学外から使うには　**その2**（サイトライセンス個人IDの申請3）

21

- 利用者情報入力画面
  - 「パスワード」→指定のルールに従い設定を（IDは自動的に割り振られます）
  - 「職名」　→　大学院生
  - 「種別」　→　日本：国立大学
  - 「学部学科・部署」　→　「ビジネス科学研究科」「人間総合科学研究科」etc.
  - 連絡先住所・電話番号　→　必ず**自分の住所・電話番号を！**（筑波大学の住所ではありません）
  - 従量制コンテンツ限度額　→　有料コンテンツの利用限度を設定できる

検索結果をRefWorks(文献管理ツール)へダウンロード

22

- 検索結果一覧表示の**レコードを全て取り込む**には　画面上部を以下のように指定し、実行ボタンをクリック

- 検索結果をテキストファイルで開いてコピー
- RefWorksにログイン→「レコード」タブ→インポート→検索結果をペーストして　インポート　ボタンをクリック
- 詳しくは下記ページを参照しながらトライしてみてください
  http://www.sunmedia.co.jp/e-port/refworks/images/import-cinii.pdf
- RefWorks(ご利用にはアカウント設定が必要)については別途講習会で詳しくご案内します。参考文献リスト作成や文献管理に役立つツールとしておすすめ！ぜひご参加ください。

まとめ

23

- Ciniiを学外から使うための方法は2種類
  1. **EJ･DBリモートアクセスサービス(Tulips Warp)を利用する**
  2. **サイトライセンス個人IDを取得する**

  ★有料コンテンツのPay Per Viewを希望するなら
  サイトライセンス個人IDを取得するのがおすすめ
- **Cinii検索結果からそのままオンラインで文献写依頼をするには*ILL利用登録***（＝図書館Webサービス利用登録）**が必要**

その他の論文データベース紹介

24

- **GeNii**：CiNii,**科学研究費補助金データベース**,学術レポジトリポータルなど複数のデータベースをまとめて検索できるポータルサイト
- **医学中央雑誌**（学内のみ）：国内の医学文献情報データベース
- **D1-Law.com, Westlaw Japan**：国内の法律・判例文献のデータベース
- **特別支援教育総合研究所**データベース：http://www.nise.go.jp/cms/7,0,33,144.htmlから

この他にも様々なデータベースがあります。図書館WebページのDB一覧からどうぞ。

https://www.tulips.tsukuba.ac.jp/mytulips/home/db_detail_category/ja